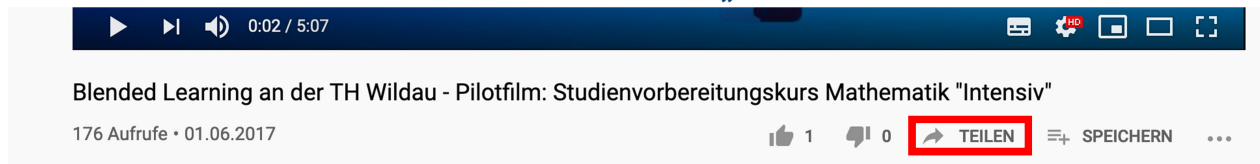




Allgemein gibt es drei gängige Methoden, um Youtube-Videos einzubinden. **Methode A**, Sie kopieren den Link und fügen diesen wieder ein. **Methode B**, Sie binden das Video samt Player als iframe mit ein oder **Methode C**, sie teilen den Link als Hyperlink im Text.

A. Youtube-Video als **Link** einbinden


1. Klicken Sie unter dem Video auf „TEILEN“



2. Im Anschluss öffnet sich ein Menü, dort klicken Sie bitte auf „KOPIEREN“. Jetzt befindet sich der Link in ihrem Zwischenspeicher und kann beliebig eingefügt werden. Wie im Beispiel zu sehen:

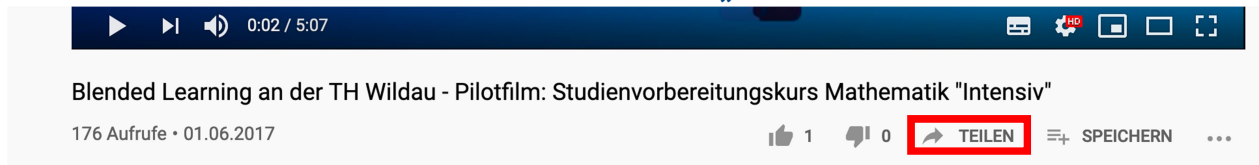
<https://youtu.be/N0vOw0hllx0>

Optional ist es möglich das Video an einer von Ihnen definierten Stelle zu starten. Dazu setzten Sie bei „Starten bei“ bitte ein Häkchen und tragen die Zeit ein, ab der das Video starten soll.




B. Youtube-Video als **iframe** einbinden

1. Klicken Sie unter dem Video auf „Teilen“

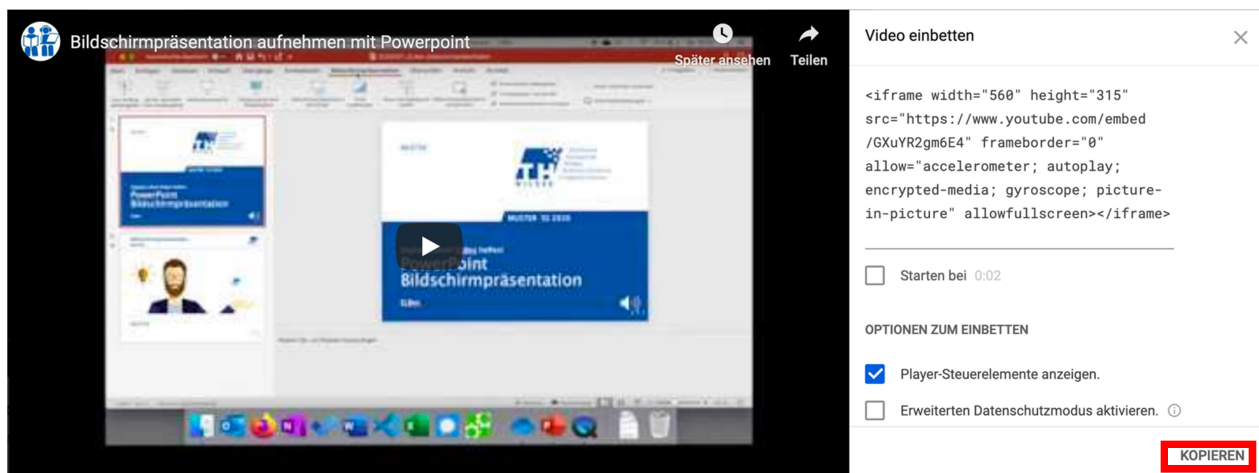


2. Im Anschluss öffnet sich ein Menü, dort klicken Sie bitte oben rechts in der Ecke auf „Einbetten“.

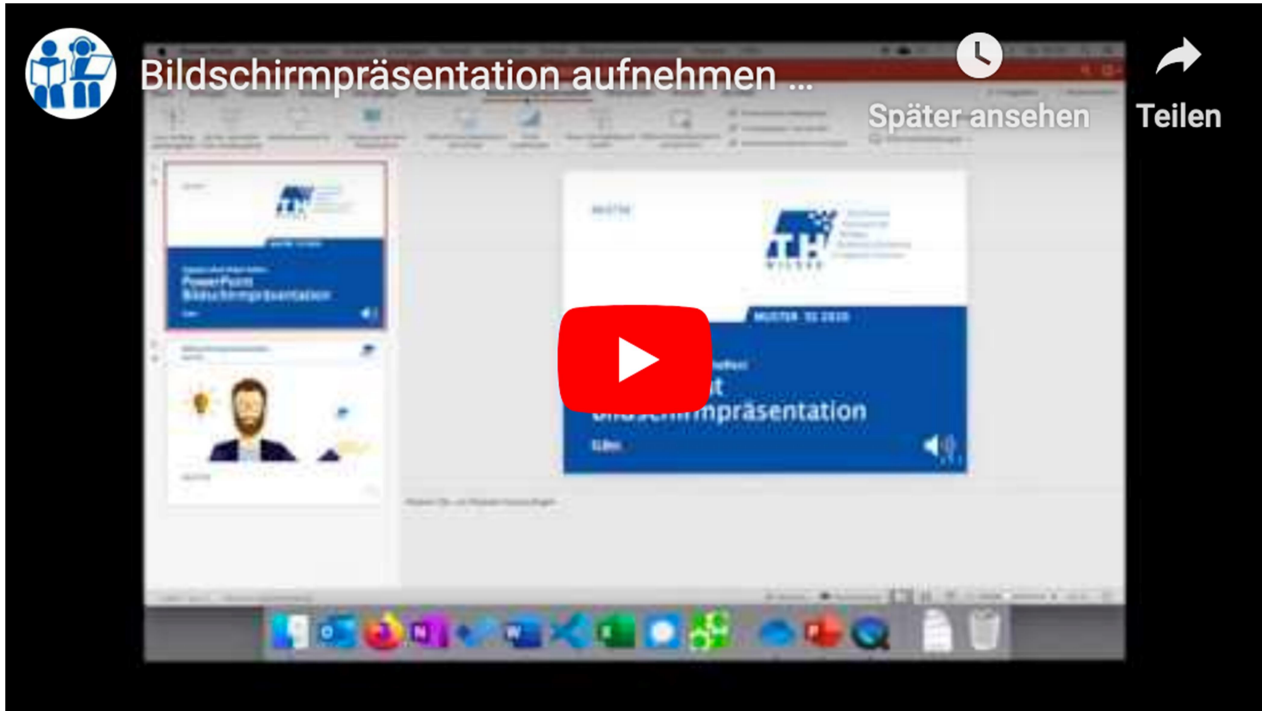


3. Im darauffolgenden Menü klicken Sie bitte auf „KOPIEREN“ und binden ihr iframe wie gewünscht ein. Bitte lassen Sie die Einstellung „Player-Steuerelemente anzeigen“ aktiv da ansonsten der Nutzer keine Option der Steuerung hat.

Optional ist es möglich das Video an einer von Ihnen definierten Stelle zu starten. Dazu setzen Sie bei „Starten bei“ bitte ein Häkchen und tragen die Zeit ein ab der das Video starten soll.

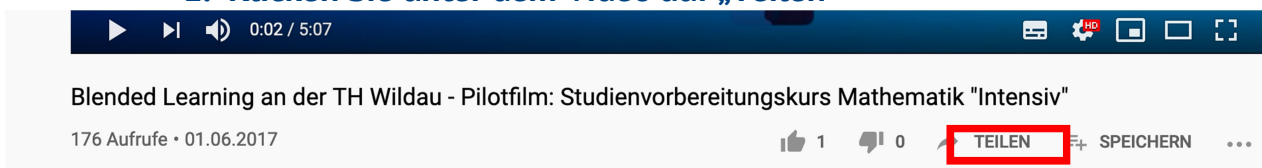


4. Abschließend, sollte ihr eingefügter Code zu einem Player auf ihrer Webseite/ Forum führen.




C. Youtube-Video als **Link im Text** einbinden

1. Klicken Sie unter dem Video auf „Teilen“



2. Im Anschluss öffnet sich ein Menü, dort klicken Sie bitte auf „KOPIEREN“ damit befindet sich der Link in ihrem Zwischenspeicher und kann beliebig eingefügt werden.



Optional ist es möglich das Video an einer von Ihnen definierten Stelle zu starten. Dazu setzten Sie bei „Starten bei“ bitte ein Häkchen und tragen die Zeit ein, ab der das Video starten soll.

3. Danach binden Sie ihren auf ihrer Webseite/Forum als Hyperlink mit. Dies funktioniert mit dem folgenden Tag:

```
<a href="Link">Link-Text</a>
```

```
<a href=" https://youtu.be/GXuYR2gm6E4">Bildschirmpräsentation</a>
```

Der Link sollte im Anschluss wie folgt in ihrem Text auftauchen.

Erst die [Bildschirmpräsentation](#) von Daten und Kontext

